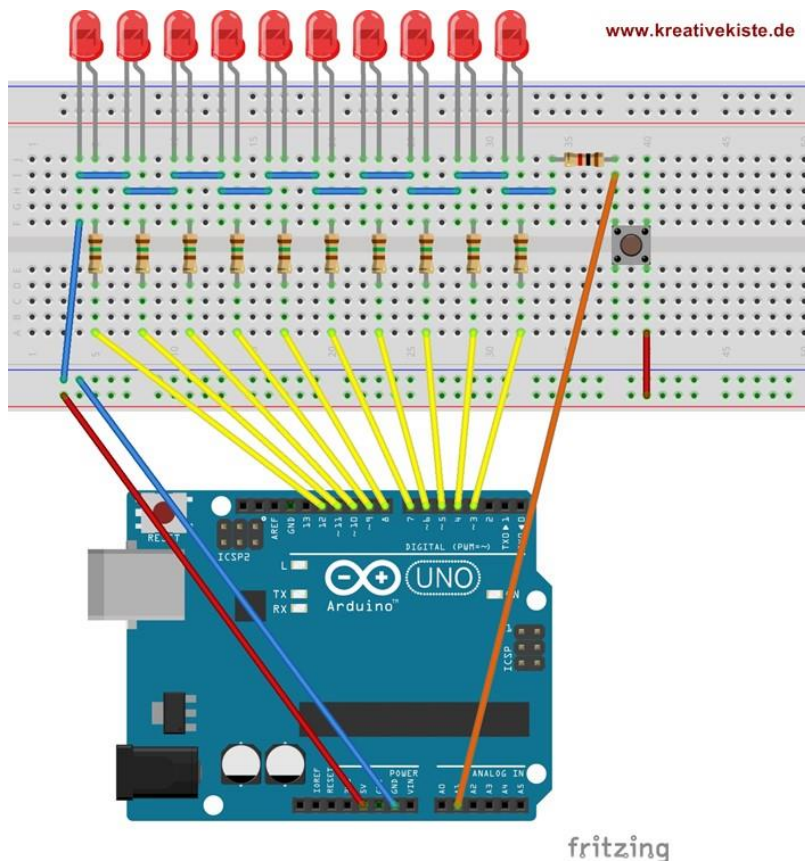



[illegible]



Puis j'ai essayé de câbler un prototype sur une breadboard.




Une fois le prototype fonctionnel j'ai commencé la conception d'un boîtier en 3D (imprimable avec une imprimante 3D) sur le logiciel FreeCAD.







J'ai ensuite soudé tous mes câbles ensemble pour pouvoir retirer la breadboard.



Puis j'ai tout assemblé et voilà le projet final.

